

COMO ACESSO O

PORTAL DO PUCRS CARREIRAS?

PUCRS CARREIRAS

Já possui cadastro?

Alunos ou ex-alunos PUCRS:
acesso somente pelo e-mail acadêmico.

E-mail

ENTRAR

PUCRS
CARREIRAS



ACESSO
PUCRS CARREIRAS

Acesse o site do PUCRS Carreiras em pucrs.br/carreiras; clique em “TALENTO”

The screenshot shows the header of the PUCRS Carreiras website. The header has a dark blue background. On the left is the PUCRS Carreiras logo, which consists of a grid of red dots followed by the text "PUCRS" in white and "CARREIRAS" in light blue. On the right are social media icons for LinkedIn, Facebook, Instagram, and YouTube. Below these icons are three buttons: "TALENTO", "EMPRESA", and "PROFESSOR", each with a right-pointing arrow icon. The "TALENTO" button is highlighted with a red dashed border. Below the buttons is a navigation menu with the following items: "QUEM SOMOS", "CARREIRAS" (with a dropdown arrow), "CAPACITAÇÕES", "BLOG", "EVENTOS", "PARA EMPRESAS" (with a dropdown arrow), and "OPORTUNIDADES".

Below the header is a light blue banner. On the right side of the banner is a grid of red dots. The banner contains the following text:

ATENDIMENTO PRESENCIAL!


Comunicamos que a partir de terça (09/06) retornaremos com o atendimento presencial em regime de plantão, **mediante agendamento pelo whatsapp!**

O plantão será nas terças e quintas, das 10h às 16h, o atendimento será realizado pela porta lateral em frente a Central do Aluno. Lembre-se: o uso de máscara é obrigatório.

O plantão de atendimento presencial será somente para assuntos referentes a ESTÁGIOS. Agendamento somente pelo **WhatsApp: (51) 99984.1653.**


On the left and right sides of the banner, there are circular arrows pointing left and right, respectively, indicating a carousel or scrollable content.





ACESSO
PUCRS CARREIRAS

O e-mail que deve ser utilizado é o seu e-mail acadêmico o “@edu.pucrs.br”.



[Voltar ao site](#)

PUCRS CARREIRAS

Já possui cadastro?

Alunos ou ex-alunos PUCRS:
acesso somente pelo e-mail acadêmico.


E-mail

xxxxxxx@edu.pucrs.br

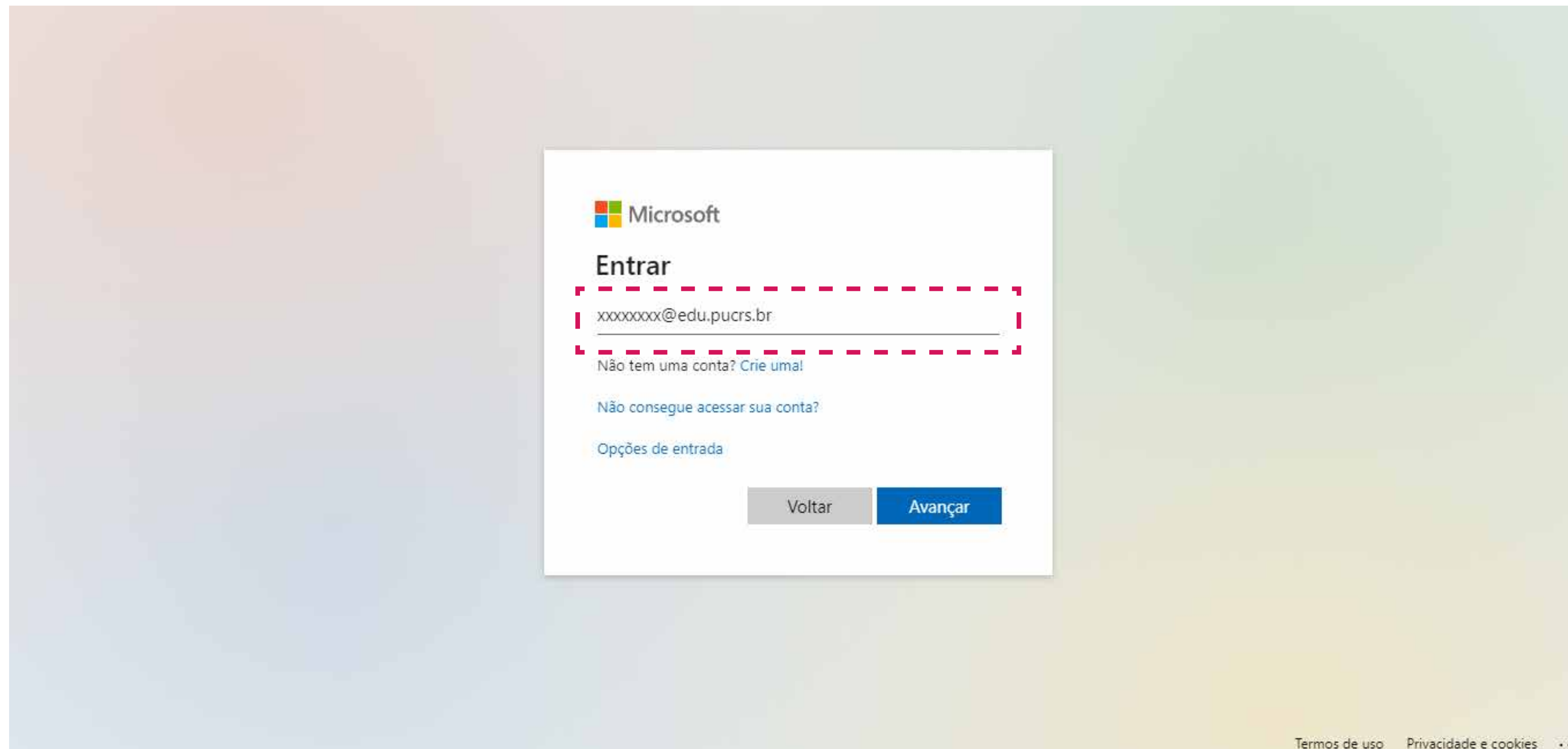
ENTRAR

Não possui cadastro? Cadastre-se agora!


VALORIZA



Insira novamente o seu e-mail acadêmico na página da Microsoft, concluindo as etapas de verificação.



The screenshot shows the Microsoft login interface. At the top left is the Microsoft logo. Below it is the heading "Entrar". A red dashed rectangular box highlights the email input field, which contains the text "xxxxxxx@edu.pucrs.br". Below the input field are three links: "Não tem uma conta? [Crie uma!](#)", "[Não consegue acessar sua conta?](#)", and "[Opções de entrada](#)". At the bottom of the form are two buttons: "Voltar" (grey) and "Avançar" (blue). The footer of the page contains the links "Termos de uso" and "Privacidade e cookies" followed by three dots.



Por fim insira a senha do seu e-mail acadêmico.



PUCRS

← @edu.pucrs.br


Insira a senha

Senha

[Esqueci minha senha](#)

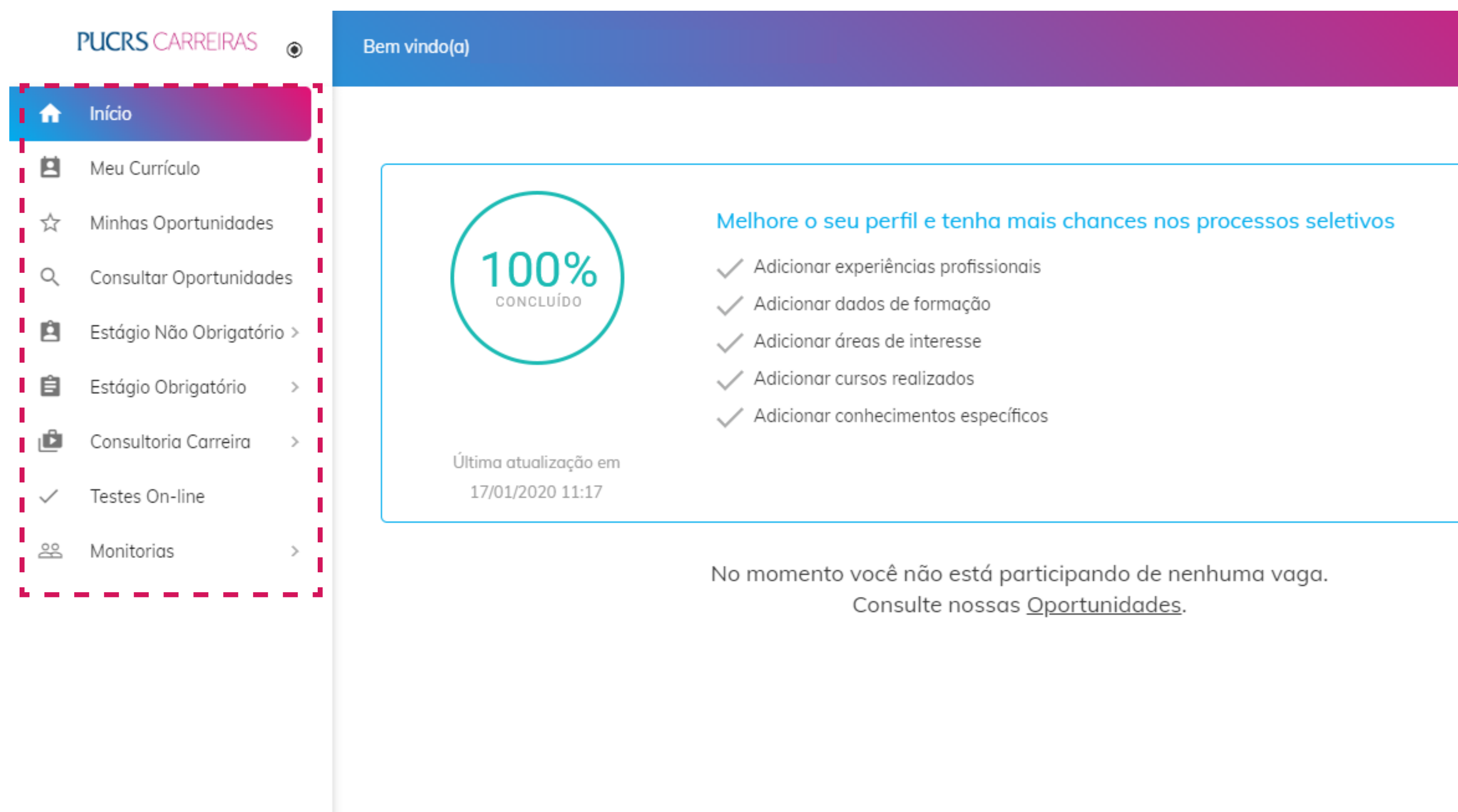
Entrar

Informe seu usuário e senha utilizados para acesso à rede, conforme o exemplo: matrícula@pucrs.br.
Alunos deverão inserir o seu e-mail e senha utilizados no Office365, conforme o exemplo: e-mail@edu.pucrs.br



Ao clicar em “ENTRA” você é direcionado para esta tela que é o ambiente do aluno

Neste menu lateral você consegue editar seu currículo, consultar as oportunidades de estágios que se candidatou, verificar o status das solicitações e contratos de estágios não obrigatórios e dos estágios obrigatórios, entre outros.



The screenshot shows the PUCRS CARREIRAS student dashboard. At the top, there is a header bar with the PUCRS logo and the text "Bem vindo(a)". Below the header, there is a sidebar menu on the left with the following items: "Início" (highlighted with a red dashed box), "Meu Currículo", "Minhas Oportunidades", "Consultar Oportunidades", "Estágio Não Obrigatório >", "Estágio Obrigatório >", "Consultoria Carreira >", "Testes On-line", and "Monitorias >". The main content area on the right features a large circular progress indicator showing "100% CONCLUÍDO" and the text "Última atualização em 17/01/2020 11:17". To the right of the progress indicator, there is a section titled "Melhore o seu perfil e tenha mais chances nos processos seletivos" with a list of five items, each preceded by a checkmark: "Adicionar experiências profissionais", "Adicionar dados de formação", "Adicionar áreas de interesse", "Adicionar cursos realizados", and "Adicionar conhecimentos específicos". At the bottom of the main content area, there is a message: "No momento você não está participando de nenhuma vaga. Consulte nossas [Oportunidades](#)."

PUCRS CARREIRAS

Bem vindo(a)

Início

Meu Currículo

Minhas Oportunidades

Consultar Oportunidades

Estágio Não Obrigatório >

Estágio Obrigatório >

Consultoria Carreira >

Testes On-line

Monitorias >

100%
CONCLUÍDO

Última atualização em
17/01/2020 11:17

Melhore o seu perfil e tenha mais chances nos processos seletivos

- ✓ Adicionar experiências profissionais
- ✓ Adicionar dados de formação
- ✓ Adicionar áreas de interesse
- ✓ Adicionar cursos realizados
- ✓ Adicionar conhecimentos específicos

No momento você não está participando de nenhuma vaga.
Consulte nossas [Oportunidades](#).